

Clients

Die Element Client Familie bietet eine WebApp, einen DesktopClient für MAc, Windows und Linux sowie Apps für Android und iOS.

Der Login bei allen Clients erfolgt immer mit der GITZ-Kennung.
Als Homeserver (=Heimserver) ist immer

matrix.tu-bs.de

auszuwählen.

- [Webclient - Element](#)
- [Desktop-Client - Element](#)
- [iOS-Client - Element](#)

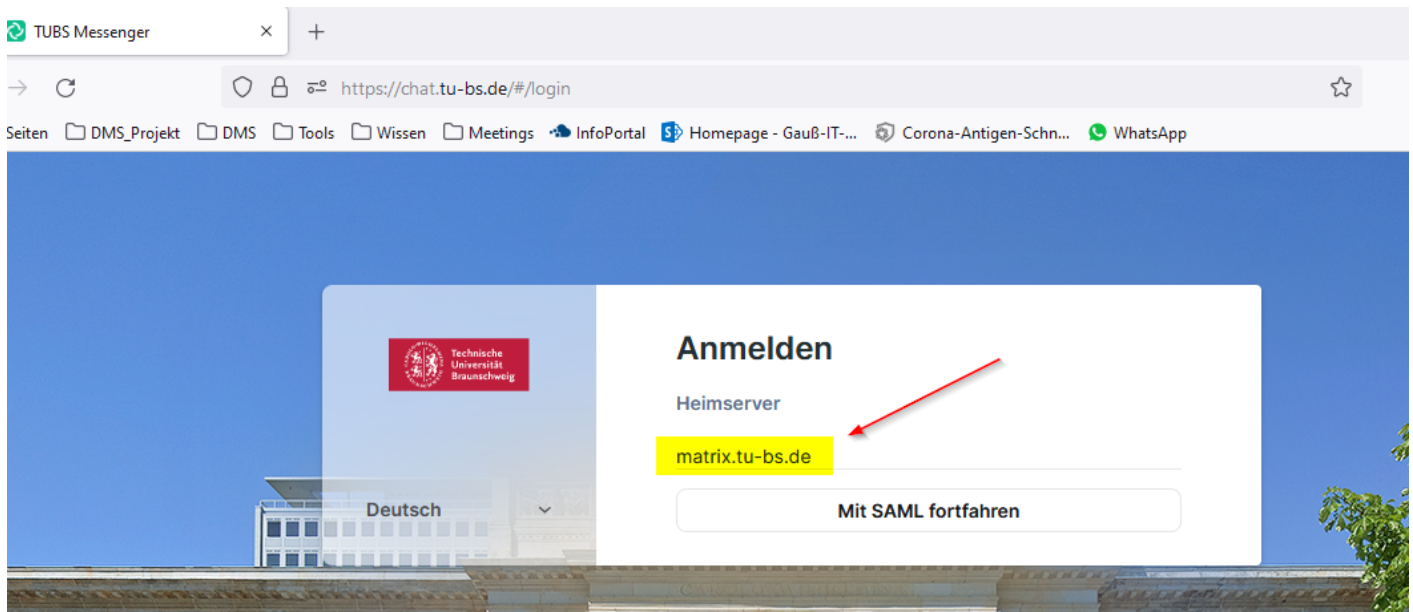
Webclient – Element

Der einfachste Weg Element an der TU Braunschweig zu nutzen ist der Webclient.

Dazu einfach in einem Browser die Webseite <https://matrix.tu-bs.de> aufrufen.

Ein Vorteil des Webclients ist die stetige Aktualisierung.

Hierbei werden Sie auf <https://chat.tu-bs.de> weitergeleitet. Diese Weiterleitung auf <https://chat.tu-bs.de> ist richtig. Da matrix.tu-bs.de die notwendige Angabe auf allen anderen Clients ist ist es einfacher sich nur die Adresse matrix.tu-bs.de zu merken.



Desktop-Client – Element

Der Desktop-Client kann auch über <https://element.io/download> bezogen werden.

Für die Aktualisierung dieser Anwendung ist allerdings der Anwender selbst verantwortlich.

iOS-Client – Element

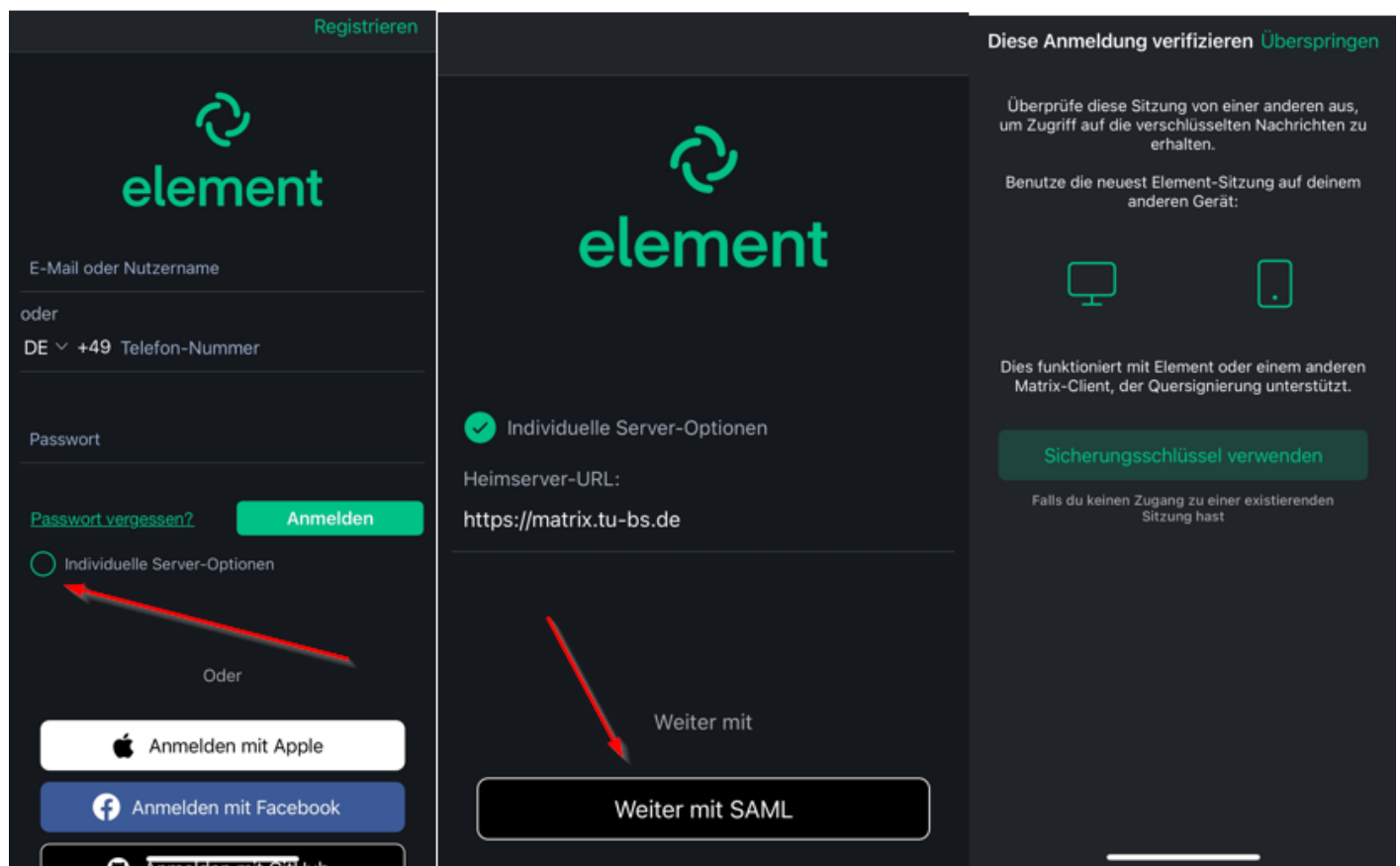
Laden Sie den iOS-Client aus dem Appstore runter. Zum Login wählen Sie **[Individuelle Server-Option]**. Hier dann

`matrix.tu-bs.de`

als Heimserver eintragen.


Anschließend einloggen und falls dies nicht die Erste Instanz ist diese mit einem bestehenden Client Verifizieren.

Ist die erfolgt können Sie Matrix nutzen.



Verifiziere diese Sitzung [Abbruch](#)


Scanne den Code unten zur Überprüfung:

 Mit diesem Gerät scannen


Scannen nicht möglich?



Spaces


 Start ...

 ...

 Privat ...

 Freunde einladen

 Einstellungen

 Hilfe

 Feedback



Q Such

PERSO



RÄUM

